Anuario Internacional CIDOB 2003

edición 2004

Claves para interpretar la Política Exterior Española y las Relaciones Internacionales 2003.

Presupuesto general de la Unión Europea en 2004.

Fundación CIDOB - Calle Elisabets, 12 - 08001 Barcelona, España - Tel. (+34) 93 302 6495 - Fax. (+34) 93 302 6495 - info@cidob.org

www.cidob.org

Presupuesto general de la Unión Europea en 2004

Nota metodológica sobre los datos estadísticos empleados y la estructura de la información

Los cuadros y gráficos que se muestran a continuación han sido elaborados según los datos oficiales del Presupuesto General de la Unión Europea para el año 2004, que fueron aprobados en segunda lectura por el Parlamento Europeo el 18 de diciembre de 2003, y se publicaron en el Diario Oficial de la Unión Europea, número L 53, del 23 de febrero de 2004. Con el objetivo de presentar una visión sintética y breve de la acción presupuestaria, la información se ha establecido en dos apartados, referentes a los ingresos y a los gastos, que a su vez se desglosan en otras secciones.

En el apartado de ingresos, en la primera sección se recoge la distribución de la recaudación según los tipos de recurso propio, que se agrupan según dos tipos de naturaleza. Los tres primeros son los ingresos denominados tradicionales (derechos de aduanas, derechos agrícolas y cotizaciones del azúcar), que se consideran comunitarios pues proceden de la aplicación de las políticas agrícolas comunes (PAC y Unión Aduanera). Mientras que los otros tres, basados en el IVA y en el cálculo sobre el INB, se considera que tienen una procedencia más estrictamente nacional, ya que están vinculados a la potencialidad económica de cada Estado miembro. Finalmente, se presenta un cuadro y un gráfico con la contribución de los diferentes Estados miembros a la totalidad del presupuesto.

En el apartado de gastos, primero se muestra un cuadro con la distribución de los mismos según las grandes categorías operativas, además de los gastos de administración y las reservas. A continuación se presentan varios despieces de los gastos según su incidencia interna o externa. En primer lugar está el desglose de los gastos en acciones dirigidas al beneficio de los Estados miembros, agrupadas en las rúbricas de agricultura, acciones estructurales y políticas internas. A continuación se efectúa un desglose pormenorizado de los gastos de la rúbrica de acciones exteriores y, finalmente, de la ayuda de preadhesión, pues ambas componen el conjunto de los gastos de la Unión Europea en el exterior.

I. PRESUPUESTO DE INGRESOS DE LA UE EN 2004, POR TIPO DE RECURSO PROPIO

	Euros	%
1. RECURSOS TRADICIONALES	11.049.000.000	11,78
1.1. Derechos agrícolas netos	839.100.000	0,89
1.2. Cotizaciones netas de azúcar e isoglucosa	359.925.000	0,38
1.3. Derechos de aduana netos	9.849.975.000	10,50
2. RECURSOS BASADOS EN LA PRODUCCIÓN	82.764.089.411	88,22
2.1. Recursos propios "IVA" al tipo uniforme	13.319.471.292	14,20
2.2. Recursos propios "INB", sin incluir reservas	69.002.618.119	73,55
2.3. Recursos propios "INB", reservas	442.000.000	0,47
TOTAL INGRESOS POR TIPO DE RECURSO PROPIO[a]	**93.813.089.411**	**100,00**

[a] La UE genera además unos ingresos diversos que sumados a las aportaciones de los estados miembros completan los 94.618.747.943 de euros presupuestados para pagos en el año 2004

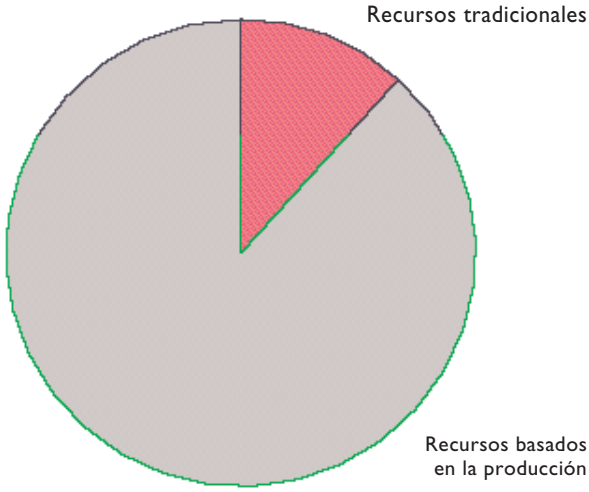

Fuente: Diario Oficial de la Unión Europea, núm. L 53, 23 de febrero de 2004
Elaboración: Fundació CIDOB

II. PRESUPUESTO DE INGRESOS DE LA UE EN 2004, POR PAÍSES

	Euros	%
ALEMANIA	21.397.690.648	22,81
AUSTRIA	2.165.183.551	2,31
BÉLGICA	3.700.276.263	3,94
DINAMARCA	2.027.682.578	2,16
ESPAÑA	8.062.136.600	8,59
FINLANDIA	1.464.193.811	1,56
FRANCIA	16.510.529.949	17,60
GRECIA	1.708.528.140	1,82
IRLANDA	1.244.700.967	1,33
ITALIA	13.448.067.379	14,33
LUXEMBURGO	214.336.616	0,23
PAÍSES BAJOS	5.354.196.936	5,71
PORTUGAL	1.415.395.457	1,51
REINO UNIDO	12.472.847.112	13,30
SUECIA	2.627.323.404	2,80
TOTAL INGRESOS POR PAÍSES	**93.813.089.411**	**100,00**

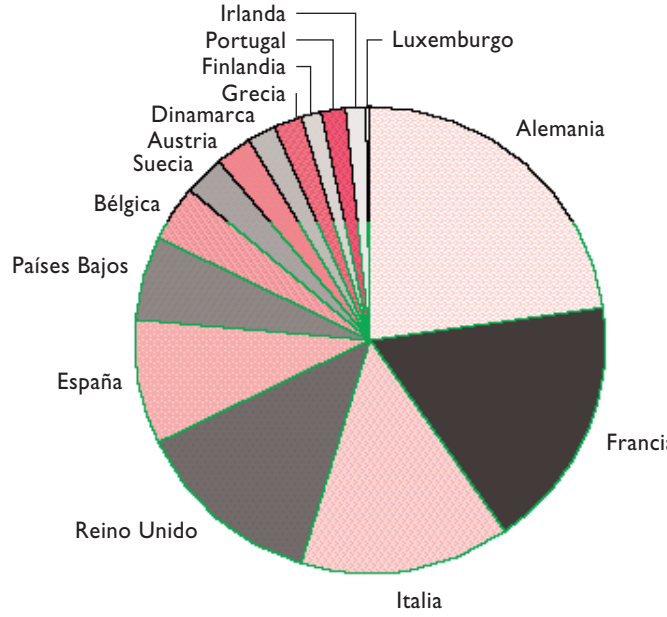

Fuente: Diario Oficial de la Unión Europea, núm. L 53, 23 de febrero de 2004
Elaboración: Fundació CIDOB

III. PRESUPUESTO DE GASTOS DE LA UE EN 2004, POR CATEGORÍAS

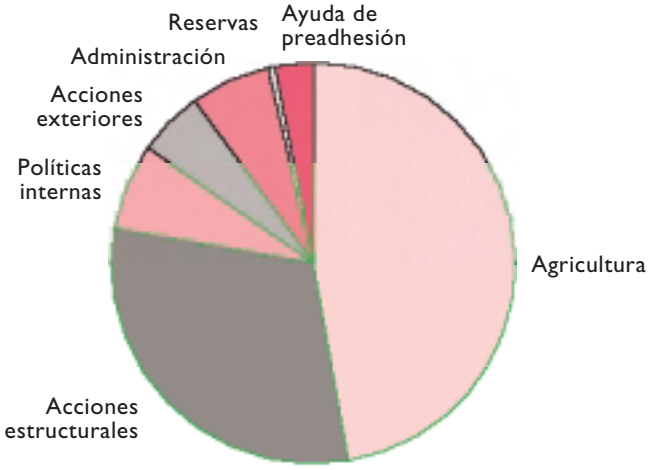

	Euros	%
1. Agricultura	44.761.410.000	47,3
2. Acciones estructurales	28.962.402.882	30,6
3. Políticas internas	6.606.058.969	7,0
4. Acciones exteriores	4.950.907.978	5,2
5. Administración	6.039.768.114	6,4
6. Reservas	442.000.000	0,5
7. Ayuda de preadhesión	2.856.200.000	3,0
TOTAL GASTOS	**94.618.747.943**	**100,0**

Fuente: Diario Oficial de la Unión Europea, núm. L 53, 23 de febrero de 2004
Elaboración: Fundació CIDOB

IV. PRESUPUESTO DE GASTOS DE LA UE, DESGLOSE DE GASTOS EN ACCIONES INTERIORES (2004)

	Euros	%
1. AGRICULTURA	44.761.410.000	55,7
- Gastos agrícolas	39.958.410.000	49,7
- Desarrollo rural	4.803.000.000	6,0
2. ACCIONES ESTRUCTURALES	28.962.402.882	36,1
- Objetivo nº 1	18.330.045.675	22,8
- Objetivo nº 2	3.061.205.158	3,8
- Objetivo nº 3	3.134.840.808	3,9
- Otras medidas, acciones e iniciativas	1.794.211.241	2,2
- Fondo de cohesión	2.642.100.000	3,3
3. POLÍTICAS INTERNAS	6.606.058.969	8,2
- Educación, formación, juventud, cultura, etc.	959.694.447	1,2
- Energía, medio ambiente, etc.	288.840.000	0,4
- Protección consumidores, mercado interno, redes, etc.	1.131.387.407	1,4
- Investigación y desarrollo tecnológico	3.774.474.000	4,7
- Otras políticas internas	451.663.115	0,6
TOTAL GASTOS EN ACCIONES INTERIORES	**80.329.871.851**	**100,00**

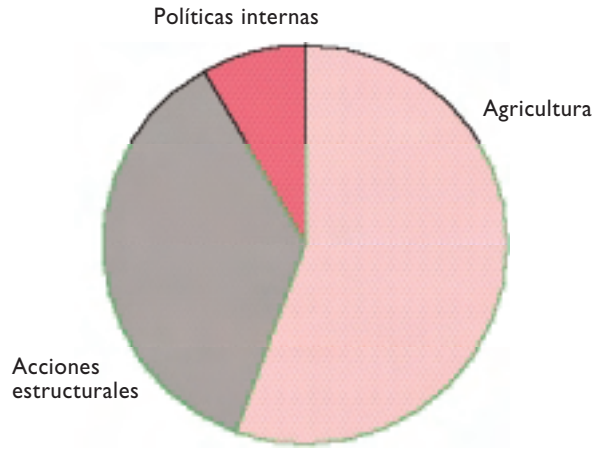

Fuente: Diario Oficial de la Unión Europea, núm. L 53, 23 de febrero de 2004
Elaboración: Fundació CIDOB

V. PRESUPUESTO DE GASTOS DE LA UE EN 2004, DESGLOSE DE GASTOS EN ACCIONES EXTERIORES

	Euros	%
Ayuda alimentaria y medidas de apoyo	399.602.340	8,07
Ayuda humanitaria	493.000.000	9,96
Cooperación con los países en vías de desarrollo de Asia	534.000.000	10,79
Cooperación con los países en vías de desarrollo de América Latina	292.265.000	5,90
Cooperación con los países de África austral y Sudáfrica	153.100.000	3,09
Cooperación con terceros países mediterráneos, del Próximo Oriente y de Oriente Medio	672.450.000	13,58
Ayuda para la rehabilitación y la reconstrucción de Irak	128.000.000	2,59
Banco Europeo de Reconstrucción y Desarrollo (suscripción comunitaria de capital)	8.438.000	0,17
Asistencia a los países socios de Europa Oriental y Asia Central	555.670.000	11,22
Cooperación con los países de los Balcanes Occidentales	728.210.000	14,71
Otras medidas de cooperación	499.140.000	10,08
Iniciativas europeas por la democracia y los Derechos Humanos	113.125.000	2,28
Acuerdos internacionales en materia de pesca	200.097.158	4,04
Aspectos externos de determinadas políticas comunitarias	91.436.000	1,85
Política Exterior y de Seguridad Común	62.600.000	1,26
Estrategia de preadhesión en favor de los países mediterráneos	19.450.000	0,39
Reserva instrumento rendimiento-Línea 4	324.480	0,01
Fondo Europeo de Desarrollo	p.m.	p.m.
TOTAL GASTOS EN ACCIONES EXTERIORES	**4.950.907.978**	**100,00**

p.m.: para memoria
Fuente: Diario Oficial de la Unión Europea, núm. L 53, 23 de febrero de 2004
Elaboración: Fundació CIDOB

VI. PRESUPUESTO DE GASTOS DE LA UE EN 2004, DESGLOSE DE GASTOS DE LA AYUDA DE PREADHESIÓN

	Euros	%
Instrumento de preadhesión Sapard	401.800.000	14,07
Instrumento Estructural de Preadhesión (ISPA)	658.000.000	23,04
Instrumento de preadhesión Phare	1.604.100.000	56,16
Turquía	192.300.000	6,73
Fondo de Solidaridad de la Unión Europea	p.m.	p.m.
TOTAL AYUDA DE PREADHESIÓN	**2.856.200.000**	**100,00**

p.m.= para memoria
Fuente: Diario Oficial de la Unión Europea, núm. L 53, 23 de febrero de 2004
Elaboración: Fundació CIDOB